

March 2025

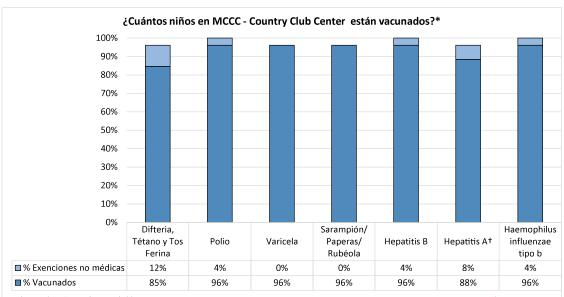
Percent of children with no immunization or exemption record: 0%

Percent of children with a medical exemption for one or more vaccine(s): 0%

- * Not all immunizations are required for all grades. These numbers may not total 100% if some children have medical exemptions, or are incomplete or in process with immunizations but do not need an exemption because they are on schedule.

 **There is/are also

 0 child(ren) enrolled for whom immunizations are not required to be reported because their records are tracked by another site
- or they attend fewer than 5 days per year.
- **There is/are also 0 child(ren) 18 months of age or younger who are not required to be finished with their pre-school vaccines because of their age.

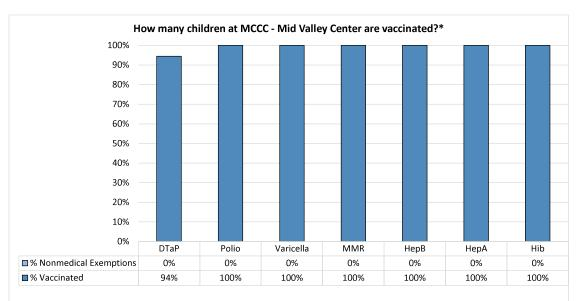


Número de niños en la escuela**: 26

Marzo de 2025

Porcentaie de niños sin inmunizaciones o exenciones: 0%

- * No todas las vacunas son necesarias para todos los grados. Estos números no totalizan el 100% si algunos niños tienen exenciones médicas, o están incompletas, o si están en proceso de vacunación pero no necesitan una exención porque están dentro del horario.
- **Hay también 0 niños matriculados a los que no se les exige que reporten vacunas debido a que sus registros están siendo seguidos por otro sitio, o asisten menos de 5 días al año.
- **Hay también niños 0 de 18 meses de edad o más pequeños que no tienen que acabar con sus vacunas preescolares debido a su edad.



March 2025

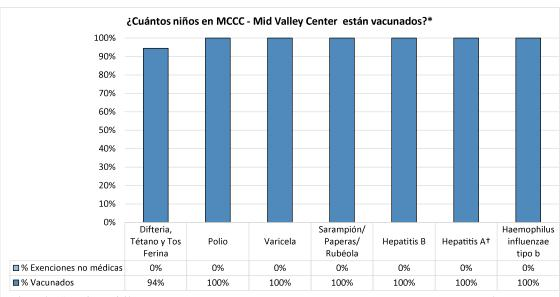
Percent of children with no immunization or exemption record: 0%

Percent of children with a medical exemption for one or more vaccine(s): 0%

- * Not all immunizations are required for all grades. These numbers may not total 100% if some children have medical exemptions, or are incomplete or in process with immunizations but do not need an exemption because they are on schedule.

 **There is/are also

 0 child(ren) enrolled for whom immunizations are not required to be reported because their records are tracked by another site
- **There is/are also 0 child(ren) enrolled for whom immunizations are not required to be reported because their records are tracked by another site or they attend fewer than 5 days per year.
- **There is/are also 0 child(ren) 18 months of age or younger who are not required to be finished with their pre-school vaccines because of their age.

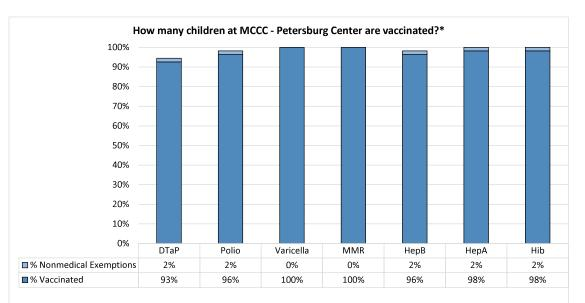


Número de niños en la escuela**: 18

Marzo de 2025

Porcentaje de niños sin inmunizaciones o exenciones: 0%

- * No todas las vacunas son necesarias para todos los grados. Estos números no totalizan el 100% si algunos niños tienen exenciones médicas, o están incompletas, o si están en proceso de vacunación pero no necesitan una exención porque están dentro del horario.
- **Hay también 0 niños matriculados a los que no se les exige que reporten vacunas debido a que sus registros están siendo seguidos por otro sitio, o asisten menos de 5 días al año.
- **Hay también niños 0 de 18 meses de edad o más pequeños que no tienen que acabar con sus vacunas preescolares debido a su edad.



March 2025

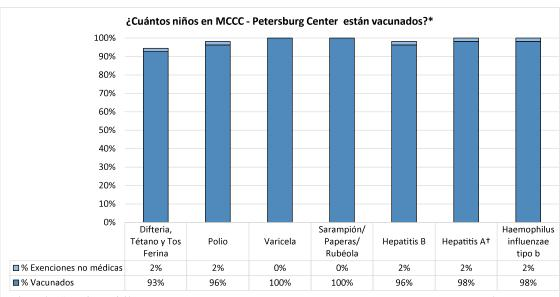
Percent of children with no immunization or exemption record: **0**%

Percent of children with a medical exemption for one or more vaccine(s): 0%

- * Not all immunizations are required for all grades. These numbers may not total 100% if some children have medical exemptions, or are incomplete or in process with immunizations but do not need an exemption because they are on schedule.

 **There is/are also

 0 child(ren) enrolled for whom immunizations are not required to be reported because their records are tracked by another site
- **There is/are also 0 child(ren) enrolled for whom immunizations are not required to be reported because their records are tracked by another site or they attend fewer than 5 days per year.
- **There is/are also 0 child(ren) 18 months of age or younger who are not required to be finished with their pre-school vaccines because of their age.

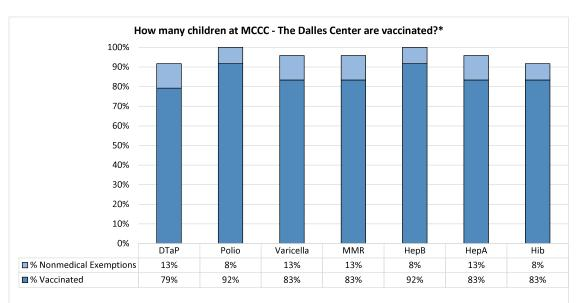


Número de niños en la escuela**: 54

Marzo de 2025

Porcentaje de niños sin inmunizaciones o exenciones: 0%

- * No todas las vacunas son necesarias para todos los grados. Estos números no totalizan el 100% si algunos niños tienen exenciones médicas, o están incompletas, o si están en proceso de vacunación pero no necesitan una exención porque están dentro del horario.
- **Hay también 0 niños matriculados a los que no se les exige que reporten vacunas debido a que sus registros están siendo seguidos por otro sitio, o asisten menos de 5 días al año.
- **Hay también niños 0 de 18 meses de edad o más pequeños que no tienen que acabar con sus vacunas preescolares debido a su edad.



March 2025

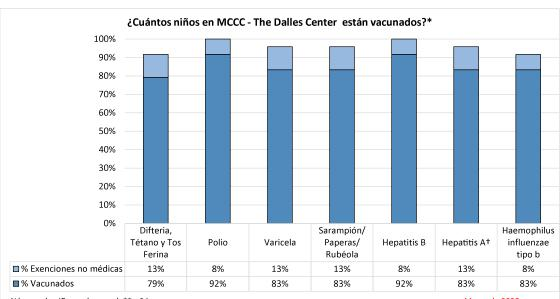
Percent of children with no immunization or exemption record: 0%

Percent of children with a medical exemption for one or more vaccine(s): 0%

- * Not all immunizations are required for all grades. These numbers may not total 100% if some children have medical exemptions, or are incomplete or in process with immunizations but do not need an exemption because they are on schedule.

 **There is/are also

 0 child(ren) enrolled for whom immunizations are not required to be reported because their records are tracked by another site
- or they attend fewer than 5 days per year.
- **There is/are also 0 child(ren) 18 months of age or younger who are not required to be finished with their pre-school vaccines because of their age.

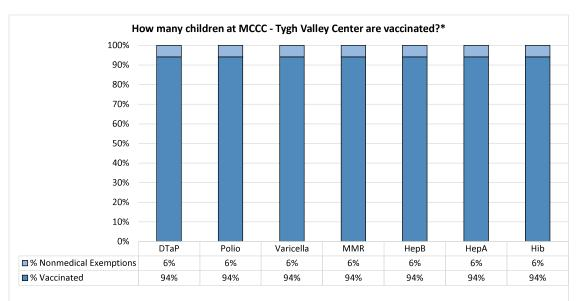


Número de niños en la escuela**: 24

Marzo de 2025

Porcentaie de niños sin inmunizaciones o exenciones: 0%

- * No todas las vacunas son necesarias para todos los grados. Estos números no totalizan el 100% si algunos niños tienen exenciones médicas, o están incompletas, o si están en proceso de vacunación pero no necesitan una exención porque están dentro del horario.
- **Hay también 0 niños matriculados a los que no se les exige que reporten vacunas debido a que sus registros están siendo seguidos por otro sitio, o asisten menos de 5 días al año.
- **Hay también niños 0 de 18 meses de edad o más pequeños que no tienen que acabar con sus vacunas preescolares debido a su edad.



March 2025

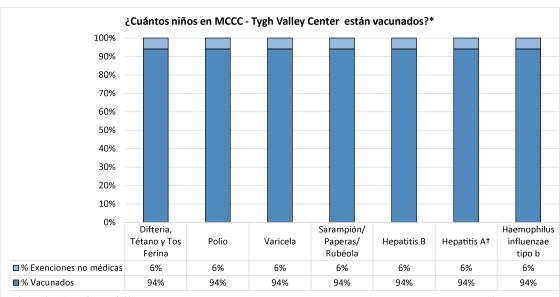
Percent of children with no immunization or exemption record: 0%

Percent of children with a medical exemption for one or more vaccine(s): 0%

- * Not all immunizations are required for all grades. These numbers may not total 100% if some children have medical exemptions, or are incomplete or in process with immunizations but do not need an exemption because they are on schedule.

 **There is/are also

 0 child(ren) enrolled for whom immunizations are not required to be reported because their records are tracked by another site
- or they attend fewer than 5 days per year.
- **There is/are also 0 child(ren) 18 months of age or younger who are not required to be finished with their pre-school vaccines because of their age.

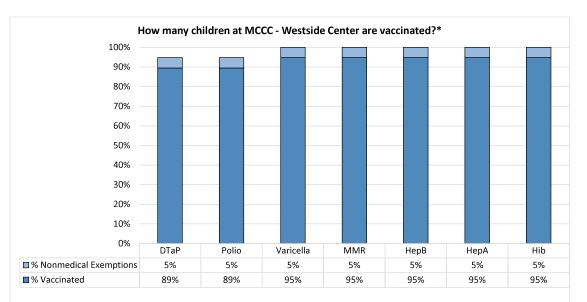


Número de niños en la escuela**: 17

Marzo de 2025

Porcentaie de niños sin inmunizaciones o exenciones: 0%

- * No todas las vacunas son necesarias para todos los grados. Estos números no totalizan el 100% si algunos niños tienen exenciones médicas, o están incompletas, o si están en proceso de vacunación pero no necesitan una exención porque están dentro del horario.
- **Hay también 0 niños matriculados a los que no se les exige que reporten vacunas debido a que sus registros están siendo seguidos por otro sitio, o asisten menos de 5 días al año.
- **Hay también niños 0 de 18 meses de edad o más pequeños que no tienen que acabar con sus vacunas preescolares debido a su edad.



March 2025

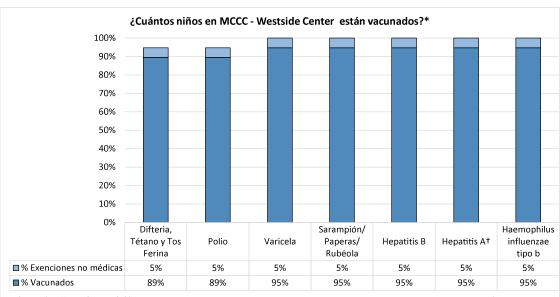
Percent of children with no immunization or exemption record: 0%

Percent of children with a medical exemption for one or more vaccine(s): 0%

- * Not all immunizations are required for all grades. These numbers may not total 100% if some children have medical exemptions, or are incomplete or in process with immunizations but do not need an exemption because they are on schedule.

 **There is/are also

 0 child(ren) enrolled for whom immunizations are not required to be reported because their records are tracked by another site
- **There is/are also 0 child(ren) enrolled for whom immunizations are not required to be reported because their records are tracked by another site or they attend fewer than 5 days per year.
- **There is/are also 0 child(ren) 18 months of age or younger who are not required to be finished with their pre-school vaccines because of their age.



Número de niños en la escuela**: 19

Marzo de 2025

Porcentaje de niños sin inmunizaciones o exenciones: 0%

- * No todas las vacunas son necesarias para todos los grados. Estos números no totalizan el 100% si algunos niños tienen exenciones médicas, o están incompletas, o si están en proceso de vacunación pero no necesitan una exención porque están dentro del horario.
- **Hay también 0 niños matriculados a los que no se les exige que reporten vacunas debido a que sus registros están siendo seguidos por otro sitio, o asisten menos de 5 días al año.
- **Hay también niños 0 de 18 meses de edad o más pequeños que no tienen que acabar con sus vacunas preescolares debido a su edad.